

教育情報ネットワーク（IENET）利用について



インターネットアドレス（URL）

PCからは <https://www.ibk.ed.jp/>

スマートフォン等は右のQRコードで



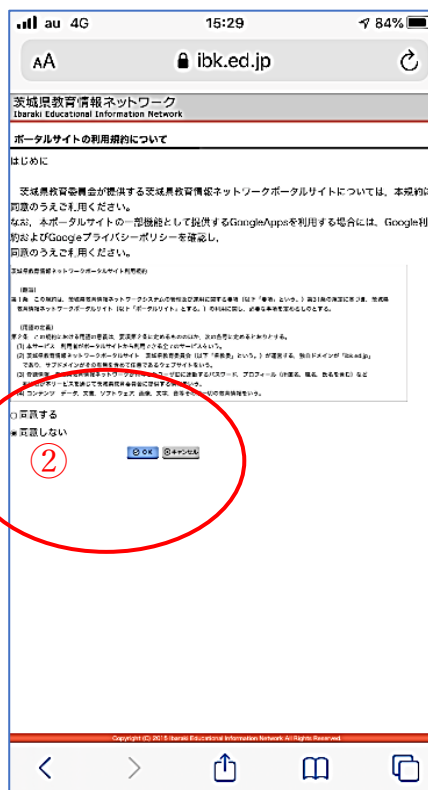
休校により授業が実施できない状況で、今後の対策として茨城県教育委員会が提供している教育情報ネットワークを生徒が利用できるように準備を進めています。全生徒にポータルサイトにログインするためのIDとパスワード等を郵送しました。

確認後、利用可能な生徒はPCまたはスマートフォン等でログインし、使用してみてください。

PCによるログイン方法は学校のホームページの「Q&A」にも載せてあります。

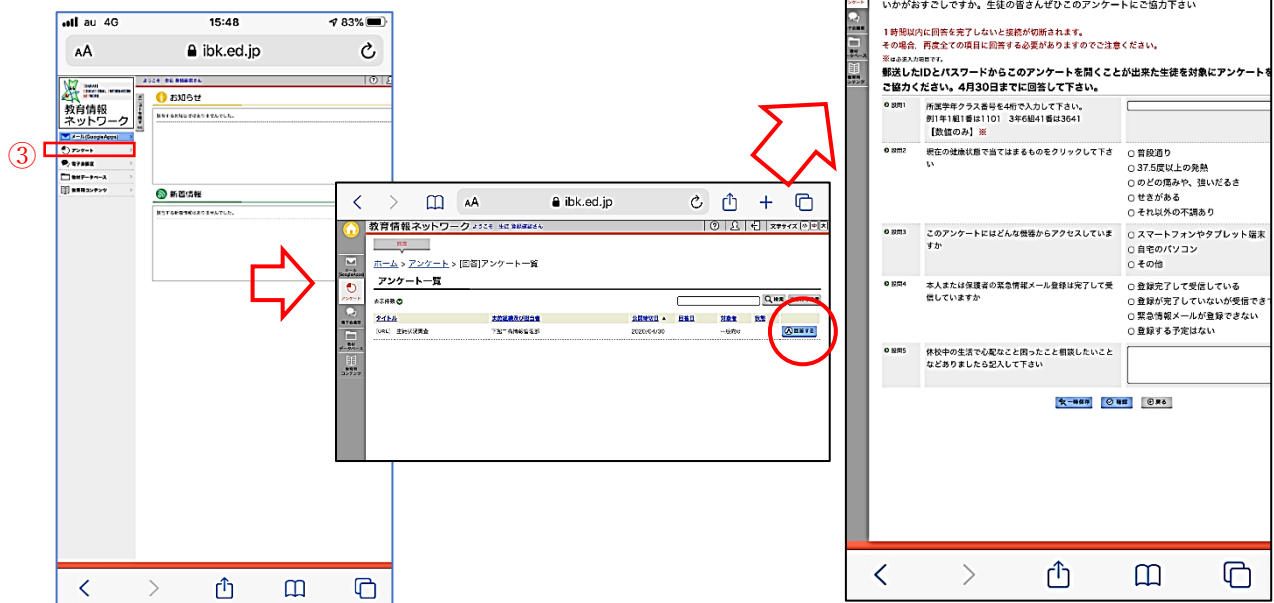
スマートフォンの場合は次のように行ってください。（このプリントの内容も「Q&A」に掲載）

- ① 右上のQRコードからサイトを開き、IDとパスワードを入力しログインを押します。
- ② 次に「ポータルサイトの利用規約について」をよく読み、「同意する」をタップし「OK」を押します。



裏へ

- ③ ログインできた人は「アンケート」を押して「回答する」
最後に「確認」「保存」「OK」で完了。



- ④ ホームボタンでトップページに戻り、メール（Google Apps）を選択して下さい。内容を読んで同意すると Gmail が使えるようになります。メールアドレスは配布したものです。学校用なのでプライベートな内容には利用しないで下さい。すでに Gmail を利用している人はアカウントを変更しないと表示されません。確認できた人はコメントを付けて返信してください。

Gmail の機能や使用法について各自で調べてみてください。

今回はここまでとします。

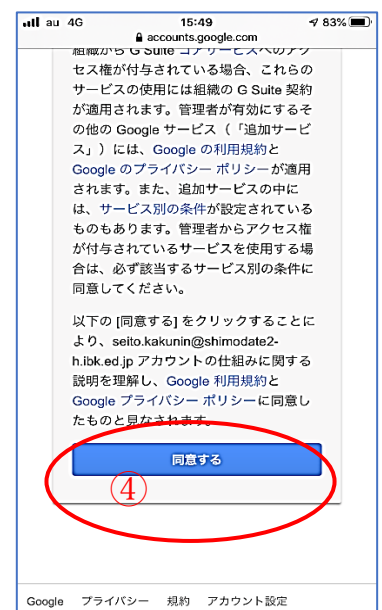
今後、これ以外の機能が利用できるようメール等で案内していきます。

Google が提供している G suite というサービスには

スケジュール管理(カレンダー)機能やクラウドデータ保存 (ドライブ)

オンライン学習支援システム (Classroom) やテレビ会議システム

(ハンガアウト meet)などがあります。時間があるときにその機能ついて調べておくと将来役に立ちます。



学校としては、うまく使えなくても不利にならないように配慮しますので、慌てて機器を購入したりしないで下さい。健康に十分気をつけ、在宅時間を有効に活用し授業再開を待っていて下さい。